2013年度第3四半期 投資家向けIR説明資料

2014年1月



目次

I 2014年3月期 第2四半期決算概要

決算概要①		1
決算概要②		2
販売電力量・発受電電力量		3
2013年度 業績見通しの概要		4
2013年度 個別業績見通し (対 前期)		5
配当予想について		6
Ⅱ 経営状況		
浜岡原子力発電所における安全対策: 安全性向上対策工事の工程		7
今冬の電力需給見通し		8
燃料調達見通し		9
資金調達実績および調達計画について		10
2013年度 経営効率化の取り組みについて		11
電気料金の値上げ申請の概要		12
Ⅲ 参考データ	13	3~45

I 2014年3月期 第3四半期決算概要

(注) 資料内の「年度」表記は4月から翌年3月までの期間を指します。

(例:2014年3月期は「2013年度」と表記)

資料内の「3Q」表記は4月から12月までの期間を指します。

決算概要①

売上高は2010年度第3四半期以降、4年連続の増収 2011年度第3四半期以降、3年連続の経常損失および四半期純損失

■**連結** (億円, %)

				(1010) /0/
	2013/3Q	2012/3Q	増減	
	(A)	(B)	(A-B)	(A-B)/B
売上高	20,537	19,601	936	4.8
営業損益	△ 245	217	△ 462	_
経常損益	△ 467	△ 39	△ 428	-
四半期純損益	△ 315	Δ 22	△ 292	_

■個別 (億円,%)

	2013/3Q	2012/3Q	増減	
	(A)	(B)	(A-B)	(A-B)/B
売上高	19,182	18,533	648	3.5
営業損益	△ 366	124	△ 491	_
経常損益	△ 563	△ 87	△ 476	_
四半期純損益	△ 352	△ 37	△ 314	_

■主要諸元

項目		2013/3Q (A)	2012/3Q (B)	増減 (A-B)
販売電力量	(億kWh)	931	933	Δ2
原油CIF価格	(\$/b)	109.4	114.0	△ 4.6
為替レート(インターバンク)	(円/\$)	99	80	19

^{※ 2013}年度第3四半期の原油CIF価格は速報値

決算概要②

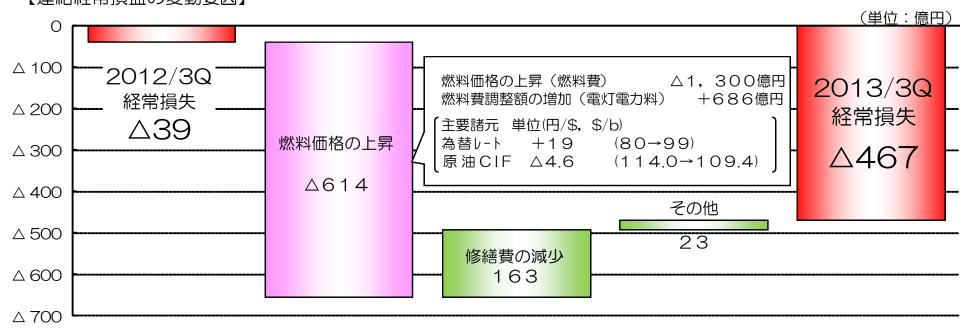
<前年同期比較 連結経常損益の主な変動要因>

■収支向上要因

■収支悪化要因

- ・修繕費の減少 +163億円
- ・燃料価格の上昇 △614億円

【連結経常損益の変動要因】



販売電力量・発受電電力量

■販売電力量

(億kWh, %)

		2013/3Q	2012/3Q	増減	
		(A)	(A)	(A-B)	(A-B)/B
1041117	電灯	242	245	△ 3	△ 1.5
規制対象 需要	電力	43	45	△ 2	△ 3.1
11135	計	285	290	△ 5	△ 1.7
4 + 11 + 4 + 7	業務用	167	166	1	0.1
自由化対象 需要	産業用他	479	477	2	0.4
111354	計	646	643	3	0.4
	計	931	933	△ 2	△ 0.3

■発受電電力量

(億kWh, %)

		2013/3Q	2012/3Q	増減	
		(A)	(B)	(A-B)	(A-B)/B
	水力	65	63	2	2.8
自	(出水率)	(94.8)	(91.9)	(2.9)	
	火力	880	919	△ 39	△ 4.2
社	原子力	_	_	_	_
	(設備利用率)	(-)	(-)	(-)	
	新エネルギー	0	0	ΔΟ	△ 1.8
	融通・他社受電	82	47	35	75.6
	揚水用	△ 8	△ 10	2	△ 15.7
	合計	1,019	1,019	ΔΟ	Δ 0.0

(億円)

2013年度 業績見通し概要

■連結

(億円) 2013年度予想 2013年度予想 増減 今回公表 10/29 公表 (A)-(B) (Δ) (R) 売上高 400 27,900 27,500 Δ 100 営業損益 Δ 750 Δ 650 経常損益 Δ 1,000 Δ 100 △ 1,100 Δ 100 当期純損益 Δ 750 △ 650

円安 Δ 220 CIF価格の低下 + 50

【連結経常損益の主な変動要因】

その他(水力発電量の増 など) +70

経常損益への影響 △ 100

■個別 (億円)

	2013年度予想 今回公表 (A)	2013年度予想 10/29 公表 (B)	増減 (A)-(B)
売上高	26,100	25,700	400
営業損益	△ 900	△ 800	△ 100
経常損益	Δ 1,200	△ 1,100	△ 100
当期純損益	Δ 800	△ 700	△ 100

■主要諸元 (億円)

		2013年度予想 今回公表	2013年度予想 10/29 公表	変動景	響額	
販売電力量	(億kWh)	1,256 程度	1,256 程度	1%	30	
原油CIF価格	(\$/b)	110 程度	111 程度	1\$/b	90 *1	1,2
為替レート(インターバンク)	(円/\$)	101 程度	98 程度	1円/\$	120 *1	1

^{※1} 燃料費に対する変動影響額を記載しています。なお、原油CIF価格および為替レートの変動については、平均燃料価格が 変動する場合に燃料費調整制度が適用され、収入に反映されます。

^{※2} LNG価格は原油価格の影響を受けることから、影響度合いを考慮して算定しています。

2013年度 個別業績見通し(対前期)

(億円)

			(尼口)
	2013年度 予想	2012年度 実績	増減
	(A)	(B)	(A)-(B)
売上高	26,100	24,856	1,240程度
営業費用	27,000	25,145	1,850程度
営業損益	Δ 900	Δ 289	△610程度
経常損益	Δ 1,200	△ 521	△680程度
当期純損益	Δ 800	△ 353	△450程度

[経常損益の主な変動要因]	(億円)
販売電力量の減 (燃料費差引後)	Δ 60
燃料価格の上昇 (燃料費調整額考慮後)	Δ 520
その他	Δ 100
経常損益への影響	Δ 680

■主要諸元

		2013年度 予想	2012年度 実績
販売電力量	(億kWh)	1,256程度	1,266
原油CIF価格	(\$/b)	110程度	113.9
為替レート(インターバンク)	(円/\$)	101程度	83
原子力利用率	(%)	_	_

配当予想

2014年3月期の中間配当につきましては、厳しい経営状況などを総合的に勘案した結果、大変申し訳なく存じますが、見送らせていただきました。

また、期末配当につきましても、見送らせていただく予定です。

■配当の状況(個別)

	1株当たり配当金			
	中間	期末	年間	
2013年度	O円 (実績)	O円 (予想)	O円 (予想)	
2012年度	25円	25円	50円	

I 経営状況

7

- ●当社は、浜岡原子力発電所3,4号機について、新規制基準に速やかに適合するための必要な対応として、これまでの津波対策や重大事故対策の他に、地震対策、竜巻対策、火災対策および重大事故対策としての注水機能強化などの追加対策を実施する。
- ◆ 4号機は2015年9月末、3号機は2016年9月末の完工を目標に進める。
- ●これらの追加対策を実施することで、3,4号機については、新規制基準を踏まえ必要となる 設備対策がひと通り整う。5号機については、引き続き検討を進める。

		2013年度	2014年度	2015年度	2016年度
	津波対策	追加対策の設	計等を反映		
4号機	重大事故対策	追加対策の設	計等を反映		
	新規制基準を踏まえた 追加対策		巻対策、火災対策およ 応としての注水機能強		
	津波対策	追加	対策の設計等を反映		
3号機	重大事故対策	追加	対策の設計等を反映		
	新規制基準を踏まえた 追加対策		700000	巻対策、火災対策およ 応としての注水機能強	

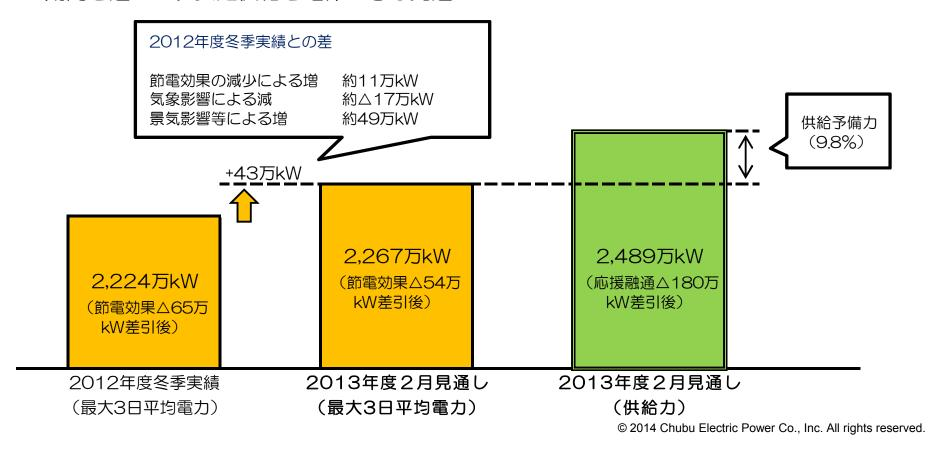
今冬の電力需給見通し

■最大電力(最大3日平均電力)

●2012年度冬季実績値に、お客さまの節電や気象・景気影響等の差分を含み、2,267万kWと想定。 (節電効果は、今夏の節電実績やアンケート調査等の結果に基づき54万kW程度と見込む。)

■供給力

- ●中部地域の安定供給に必要な供給力を確保したうえで、需給ひっ迫が見込まれる他電力会社の要請を受けて 実施する平日昼間帯180万kW程度の応援融通を見込み、2,489万kWと想定。
 - ⇒期間を通して、安定供給を確保できる見通し

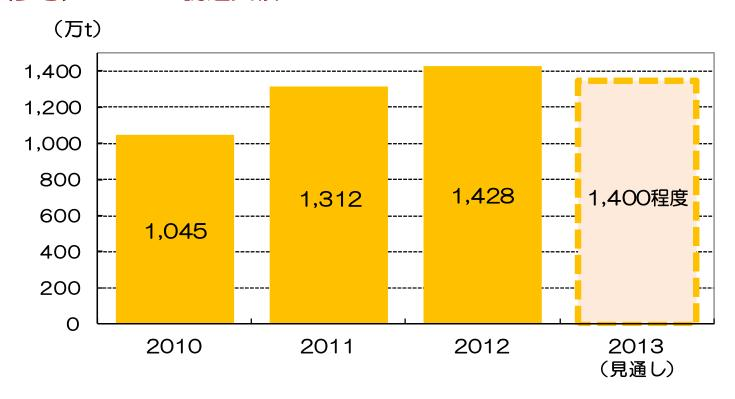


燃料調達見通し

■燃料調達の見通し(LNG)

- ●浜岡原子力発電所停止以降、原子力発電量の減少分の多くをLNG火力で代替。
- ●2013年度については、2012年度と同水準の所要量が必要となる見込みであり、ほぼ確保済みである。

(参考) LNGの調達実績について



■2013年度の資金調達計画と調達状況について

調達実績

- ●2013年度の長期資金の調達計画は、3,000億円程度
- ●なお、第3四半期末(12月末)までに、1,900億円程度の調達を実施

(億円) その他 1,560 社債 200 調達実績 5, 260 1,100程度 三幹事銀行 2, 500 その他 600 社債 200 調達済 三幹事銀行 1,900程度 600 日本政策投資銀行 1,000 日本政策投資銀行 500 2012年度 2013年度

© 2014 Chubu Electric Power Co., Inc. All rights reserved.

調達状況

2013年度 経営効率化の取り組みについて 11

■2013年度経営効率化額

(億円)

項目 2013		2013年度	内容	2012年度 (参考)
投資の削減		700 程度	【設備投資】 ・工事の実施時期、範囲、工法等の見直し ・資機材・役務調達コストの削減 【海外投資】 ・新規投資の厳選	600程度
	修繕費	200	・工事の実施時期、範囲、工法等の見直し ・資機材・役務調達コストの削減 ・グループ会社と一体となった効率化	100
費用	諸経費	170	・広報・販売活動や研究開発・システム開発などの内容・ 規模の見直し	150
の 削 滅 燃料費		170	・経済的な燃料調達(LNGの安価な調達) ・火力燃料費の削減	150
	人件費	40	・賞与の削減 ・時間外労働の削減	20
儿/計		600 程度		400 程度
ā†		1,300 程度		1,000 程度

電気料金の値上げ申請の概要

- 2013年10月29日に、2014年4月1日から規制部門で4.95%の値上げを経済産業大臣に申請(自由化部門は8.44%)
- 今後、申請原価に織り込んだ経営効率化の取り組みを着実に実施し、早期に収益基盤の 再構築を図る

【 原価算定の主要諸元 】

		今回 (2014~2016平均) A	前回 (2008) B	増減 A-B
販売電力量	(億kWh)	1,262	1,357	△ 95
原油価格	(\$/b)	105.5	82.9	22.6
為替レート	(円/\$)	99.0	113.0	△ 14.0
原子力利用率 (3~5号機利用率)	(%)	12.4 (12.4)	59.6 (83.0)	△47.2 (△70.6)
事業報酬率	(%)	2.9	3.2	△ 0.3
経費対象人員	(人)	17,975	16,057	1,918

- ・原油価格・為替レートは直近3ヶ月の貿易統計価格(2013年6~8月の平均値)を参照
- ・原価算定上の前提条件として、浜岡原子力発電所4号機は2016年1月、3号機は2017年1月から発電電力量を 織り込み。なお、5号機については、原価算定期間中(2014~2016年度)の発電電力量は未織り込み。 また、原子力利用率の下段()内は2009年1月に運転終了した浜岡1・2号機を除いた値を表示

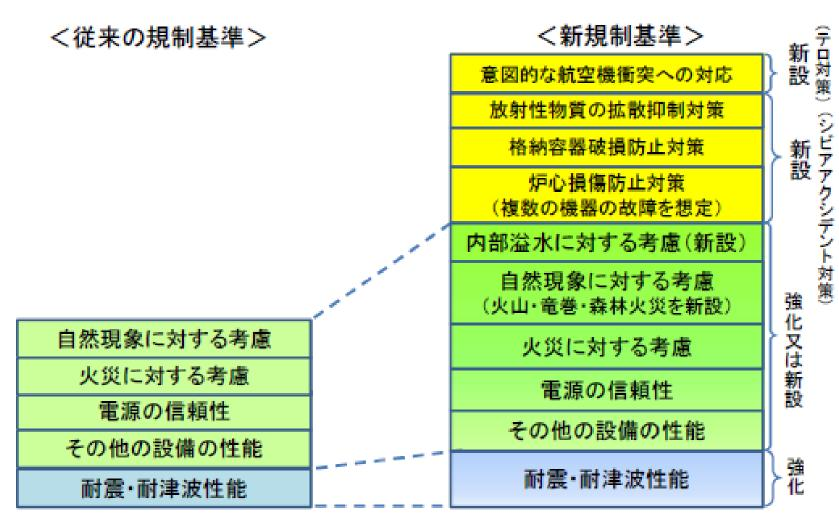
Ⅲ 参考データ

新規制基準①:新規制基準の概要	13	燃料調達①:LNG契約の状況	28
新規制基準②:新規制基準施行後の審査・	14	燃料調達②:LNG船定期傭船契約の概要	29
検討の進め方(イメージ)		燃料調達③:石炭トレーディングの推進	30
新規制基準③:40年規制の影響	• • • • • 15	燃料調達④:エネルギー資源の権益取得	· · · · · · 3
浜岡原子力発電所①:3,4号機の新規制基準を踏まえた 追加対策の実施	16	燃料調達⑤:燃料調達の状況(2012年度)	32
浜岡原子力発電所②:3,4号機の地震対策の実施	47	再生可能エネルギー①:固定価格買取制度	• • • • • • 30
		再生可能エネルギー②: 当社の取り組み	34
浜岡原子力発電所③:5号機 主復水器細管損傷による 海水流入	18	成長事業①:販売戦略	3
浜岡原子力発電所④:防災対策の強化について	19	成長事業②:東京電力とのビジネスアライアンス	• • • • • • 35
電力システム改革①:電力システム改革の工程	20	成長事業③:ダイヤモンドパワー株式会社の株式取得	3
電力システム改革②:スマートメーター	21	成長事業④:海外エネルギー事業	38
需給①:全国の電力需給見通し(2月)		決算①;燃料費調整制度と火力燃料費について	39
	22	決算②:退職給与金(個別)	• • • • • 40
需給②:電力会社相互応援能力の強化	• • • • • • 23	決算③:キャッシュフローの推移(個別)	4
需給③:電源設備構成・発電電力量構成	· · · · · · 24	決算④:自己資本比率・D/Eレシオの推移	42
火力発電設備①:高効率LNG火力発電所の開発	25	値上げ申請①:料金改定時の原価の推移	43
火力発電設備②:LNG設備増強計画	26	値上げ申請②:今回改定における料金原価	42
火力発電設備③:火力設備等における大規模地震対策	27		·
		値上げ申請③:経営効率化への取り組み	4

© 2014 Chubu Electric Power Co., Inc. All rights reserved.

新規制基準①:新規制基準の概要

≫ 従来と比較すると、シビアアクシデントを防止するための基準を強化するとともに、万一 シビアアクシデントやテロが発生した場合に対処するための基準を新設

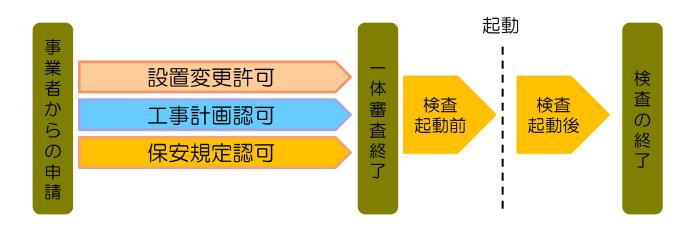


出所:原子力規制委員会資料(2013年7月)

新規制基準②: 14 新規制基準施行後の審査・検査の進め方(イメージ)

●新規制基準への適合性に係る申請では、設備の設計や運転管理体制等、ハード・ソフトの両面の実効性を一体的に審査することとし、設置許可、工事計画認可、保安規定認可について、事業者から同時期に申請を受け付け、同時並行的に審査を実施。

【新規制基準への適合性に係る申請】



出所:原子力規制委員会資料(2013年7月)を基に作成

<原子炉等規制法 第43条の3の31>

- 発電用原子炉を運転できる期間を、運転開始から40年とし、その満了までに認可を 受けた場合には、1回に限り延長することを認める。
- 延長期限の上限は20年を超えない期間を政令で定める。

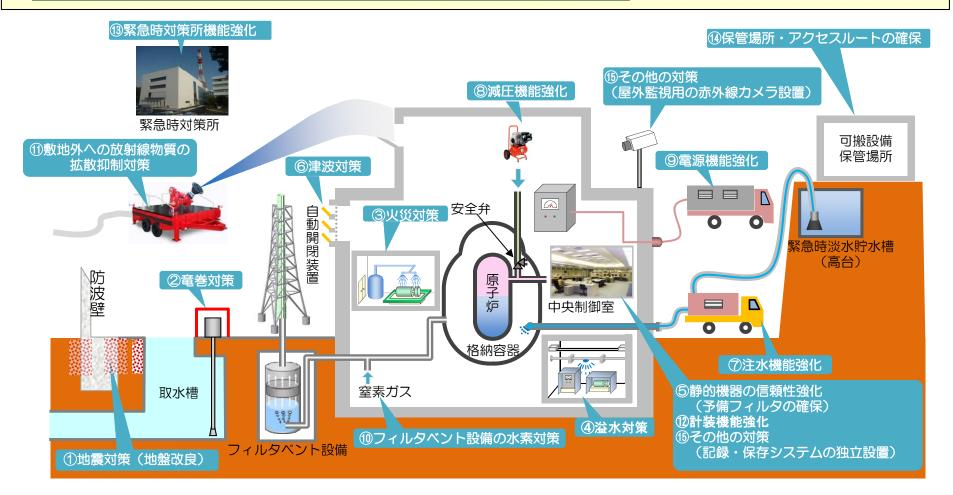
■当社原子力の状況

当社の原子力は、経年の少ないものが多いため、最も建設年次の古い浜岡3号機でも 経年40年を迎えるのは2027年であり、それまでに対応を検討していくこととなる。

	出力(万kW)	運転開始日	2013年12月末 における経過年数
浜岡3号機	110.0	1987年8月28日	26年
浜岡4号機	113.7	1993年9月 3日	20年
浜岡5号機	138.0	2005年1月18日	8年

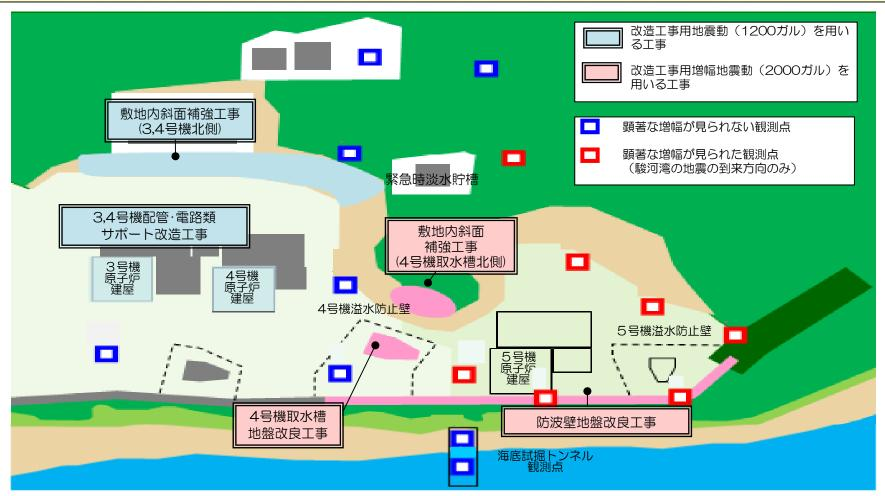
浜岡原子力発電所①: 16 3,4号機の新規制基準を踏まえた追加対策の実施

● (2013年9月25日公表) 新規制基準に速やかに適合するための必要な対応として、これまで自主的に取り組んできた津波対策や重大事故対策の他に、<u>地震対策、竜巻対策、火災対策</u> および重大事故への対応としての注水機能強化などの追加対策を実施。



浜岡原子力発電所②: 3,4号機の地震対策の実施

● (2013年9月25日公表) 耐震設計上重要な施設等を対象に、下記の改造工事用地震動および 改造工事用増幅地震動を設定したうえで、配管・電路類サポート等について工事を実施。 3,4号機: 1200ガル、5号機周辺の防波壁や4号機取水槽等: 2000ガル



浜岡原子力発電所③: 5号機 主復水器細管損傷による海水流入

経緯

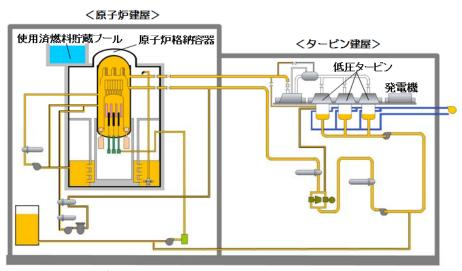
●2011年5月14日、5号機の原子炉停止後、冷温停止に向け操作を実施中、蒸気冷却用の海水が流れる主復水器内の細管が一部損傷。主復水器に400トン、原子炉に5トンの海水が流入する事象が発生。

設備への影響調査状況

- ●海水流入環境を再現した模擬試験および、実機の分解・開放点検等による機器の腐食影響調査を実施中。
- ●これまでの点検状況は以下のとおり。
 - ・原子炉圧力容器の内張り材などで腐食等を確認したが、現在の状態における原子炉およびタービン 設備の安全性に影響をおよぼすものではないと考えている。
 - ・海水流入時に装荷されていた燃料の外観観察の結果、燃料部材に異常は見られなかった。

今後の予定

- ●原子炉圧力容器および炉内構造物は、2014年 9月を目途に点検・評価を完了する予定。
- ●上記以外の設備、燃料の点検・評価については、 2013年度中に完了する予定。
- ●点検・評価の状況については、適宜、国の検討会 に報告し、確認をいただく予定。



黄色の着色部が海水流入影響範囲

浜岡原子力発電所④:防災対策の強化について

■ 原子力防災体制の見直し・強化

- 防波壁の設置などのハード面の対策に加え、ソフト面の対策として、万が一、原子力災害が発生した場合にも、早期に事態を収束するために、グループ会社も含めた防災体制を強化する。
- 地震・津波を起因とした原子力災害に対応するため、 教育・訓練・手順書の充実を図り、災害時対応能力の 向上を図る。

■ 防災資機材および設備の整備・強化

● 社内外の情報伝達に必要な通信機材(TV会議システムなど)、事故時に使用する放射線測定機材などを充実させるとともに、各種資機材を確実に輸送するための輸送手段を整備する。

■ 国・自治体などとの連携強化

● 自治体の地域防災計画改正に積極的に協力していく。 また、万が一、原子力災害が発生した場合にも一体と なった対策がとれるよう、国・自治体が計画する防災 訓練に積極的に参加し、連携を強化していく。



< 社内訓練> 発電所構内の50万V開閉所で、退避する現場作業員の 汚染レベルをサーベイメーターで測定する訓練の様子



<静岡県主催の訓練における連携> 派遣した配電巡視要員が使用する作業車両を自衛隊へ リコプターで空輸する訓練の様子 © 2014 Chubu Electric Power Co., Inc. All rights reserved.

電力システム改革①:電力システム改革の工程 2

●2013年通常国会 電気事業法改正案が提出されるも廃案

●2013年秋の臨時国会 法案再提出・成立

(参考) 改正電気事業法(2013年11月13日 成立)

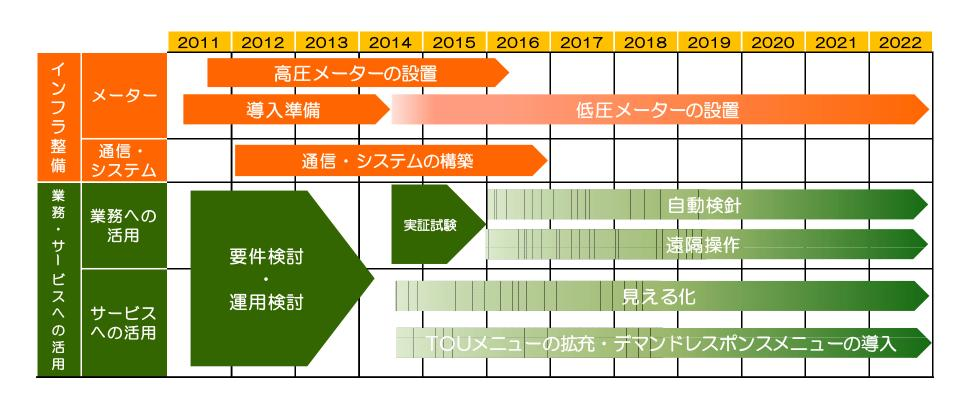
	実施時期	法案提出時期
【第1段階】 広域的運営推進機関の設立	2015年を目途に設立	2013年11月13日成立
【第2段階】 電気の小売業への参入の全面自由化	2016年を目途に実施	2014年通常国会に法案提出
【第3段階】 法的分離による送配電部門の中立性 の一層の確保、電気の小売料金の 全面自由化	2018年から2020年までを 目途に実施	2015年通常国会に法案提出することを目指すものとする

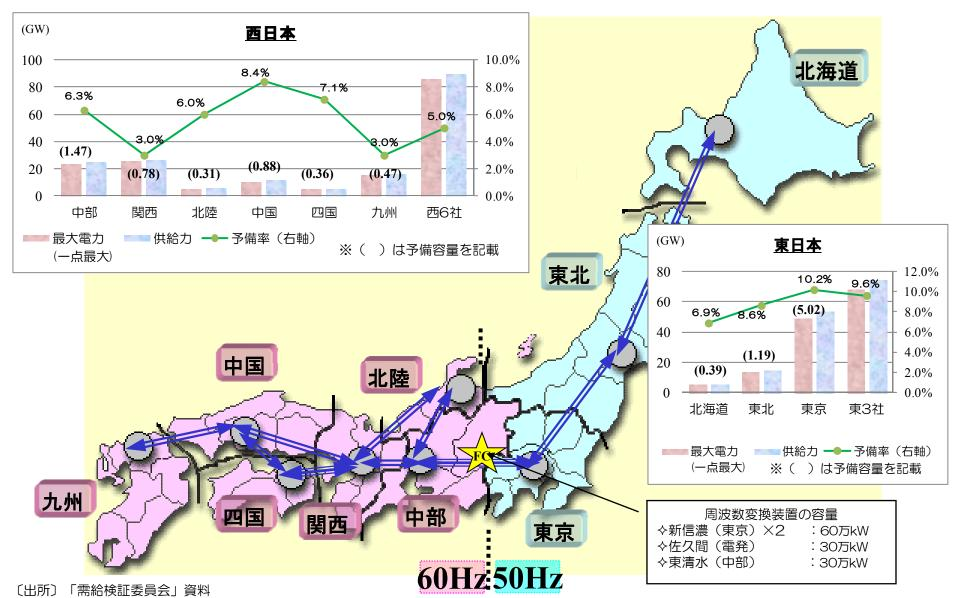
出所:経済産業省公表資料

電力システム改革②:スマートメーター

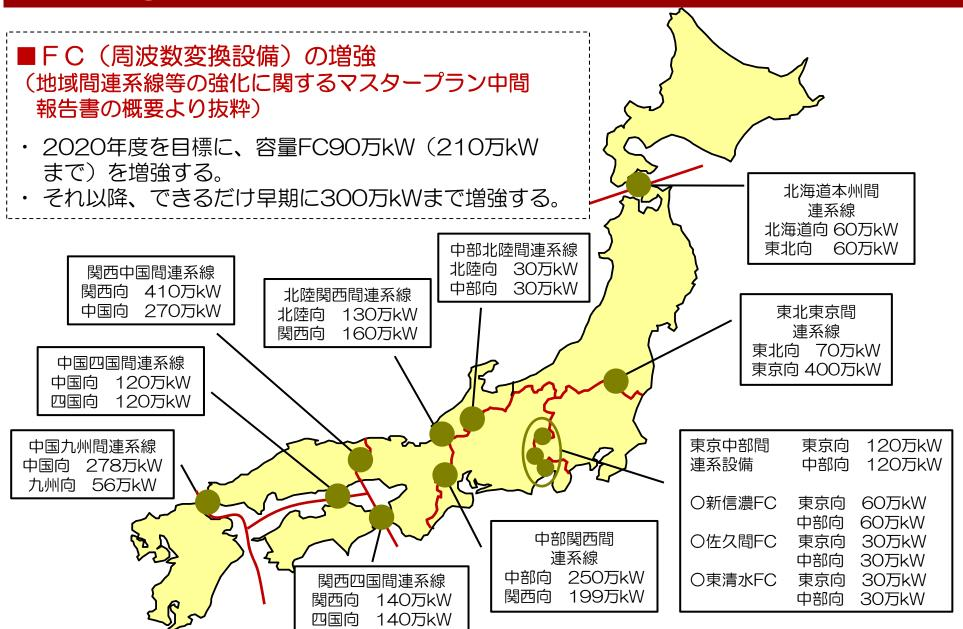
■スマートメーター導入計画

- 〇特高・高圧500kW以上で受電しているお客さまについては、すでにスマートメーターへの取替を完了。
- 〇高圧500kW未満で受電しているお客さまについては、2012年1月から設置を開始しており、2016年度までに 取替を完了する予定。
- 〇低圧で受電しているお客さまについては、2014年10月より一部地域において取替を開始し、2015年7月から全地域において取替を開始する予定。2025年6月に全数設置完了を予定していたが、導入完了時期については2年3ヶ月前倒すこととし、2023年3月を目指していく。



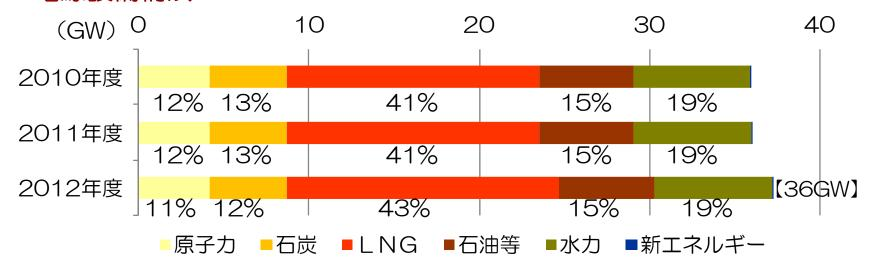


需給②:電力会社相互応援能力の強化

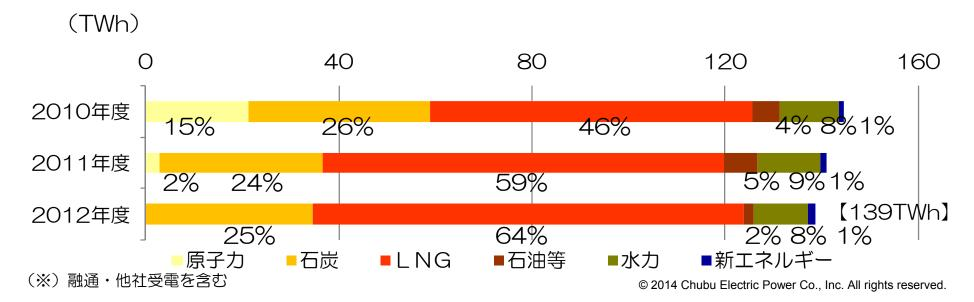


(注)電力系統利用協議会が公表した2月平日昼間帯(8~20時)の運用容量を記載 © 2014 Chubu Electric Power Co., Inc. All rights reserved.

■電源設備構成

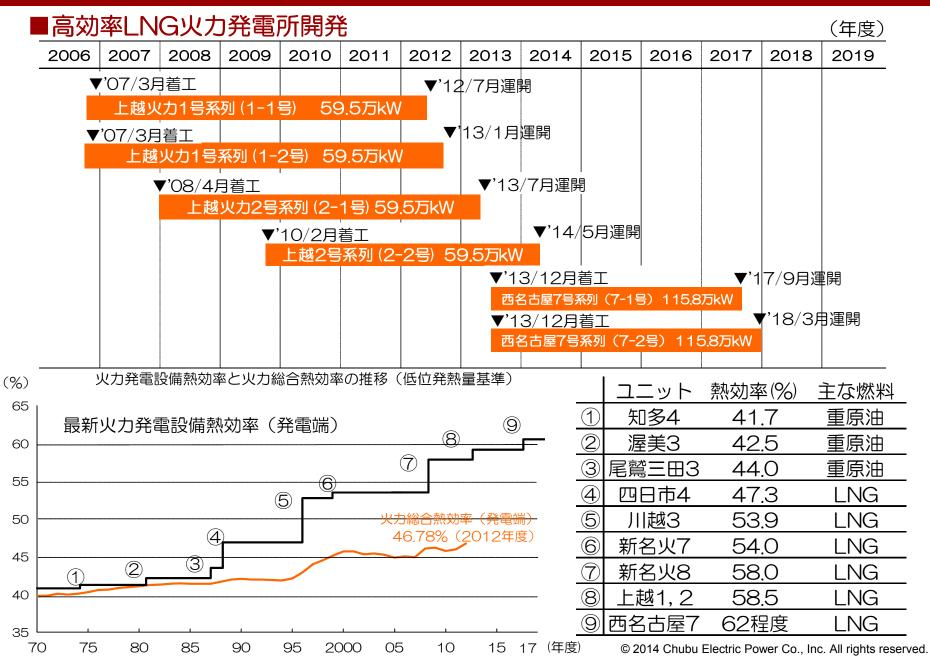


■発電電力量構成



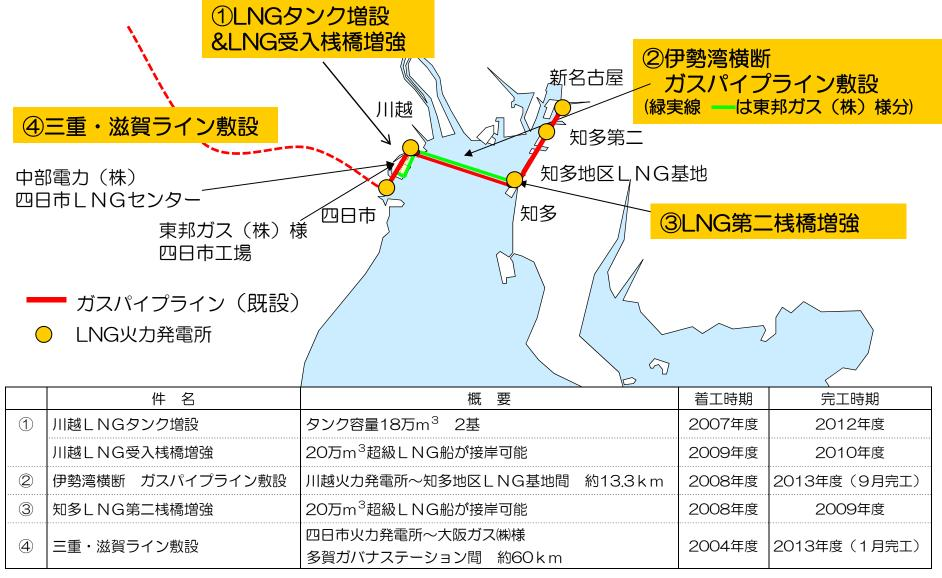
火力発電設備①:高効率LNG火力発電所の開発

25



火力発電設備②:LNG設備增強計画

● 安定的かつ柔軟なLNG調達を支える設備の強化

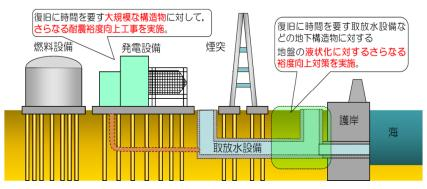


■火力設備

今後、全ての発電所に対して公衆保安上の信頼性を一層向上するため、防消火設備や燃料設備など

の耐震性と災害時の機能性確保に必要な対策を進める。

また、被災後の早期供給力確保の観点から重要な火力発電所やLNG基地の耐震裕度向上を図っていく。



■水力設備

ダム本体の安全上、問題となる被害が発生しないことを確認している。また、ダム関連構造物(水圧 鉄管、ダム水門柱)についても耐震性能を順次確認し、必要に応じ対策を実施しており、2012年度に 工事を完了した。

■流通設備

供給支障が長期化することがないように、拠点変電所(超高圧変電所、一次変電所、二次変電所)を 対象に、変電所内主要機器の高上げや防水壁の設置、移動用変電設備の増強などの対策を進めている。 設備故障時に供給支障が長期間継続する拠点変電所、一次変、二次変について優先的に対策を実施中。

燃料調達①:LNG契約の状況

■LNG主要契約の状況

(工+/年)

				(十1/年)
	プロジェクト(引渡条件)	契約期	間	契約量(概数)
	カタール1 (Ex-ship)	1997年~2021年	(約25年間)	4,000
	オーストラリア延長 (Ex-ship)	2009年~2016年	(約7年間)	500
	オーストラリア拡張 (Ex-ship)	2009年~2029年	(約20年間)	600
現	マレーシア (Ex-ship)	2011年~2031年	(約20年間)	最大 540
行	サハリンI (Ex-ship)	2011年~2026年	(約15年間)	500
契	ノンドラシフ亜延星/FOR/Fy alaim	2011年~2015年	(約 5年間)	950
約	インドネシア再延長(FOB/Ex-ship)	2016年~2020年	(約 5年間)	640
	BPシンガポール(Ex-ship) ^{※1}	2012年~2028年	(約16年間)	% 2
	ENI (Ex-ship)	2013年~2017年	(約 5年間)	% 3
	# A # O (F I- i-)	2013年~2018年	(約 5年間)	1,000
	カタール3 (Ex-ship)	2018年~2028年	(約10年間)	700
	ウッドサイド(Ex-ship) ^{※1}	2014年~2017年	(約3年間)	<u> </u>
部	ゴーゴン(FOB/Ex-ship)	2014年~2038年	(約25年間)	最大 1,440
来	ドンギ・スノロ(Ex-ship)	2015年~2027年	(約13年間)	1,000
契	BGグループ(Ex-ship) ^{※1}	2014年~2035年	(約21年間)	% 5
約	ウィートストーン(FOB)	2017年~2037年	(約20年間)	1,000
	イクシス(FOB)	2017年~2032年	(約15年間)	490
		·		

- ※1 複数の供給源から購入する契約 ※2 契約期間を通じて、約800万t
- ※3 KOGASと共同購入。契約期間を通じて、2社で約170万t
- ※4 契約期間を通じて、最大21隻(1隻7万tの船舶を使用した場合、最大147万t程度)
- ※5 契約期間を通じて、最大122隻(1隻7万tの船舶を使用した場合、最大854万t程度)

燃料調達②:LNG船定期傭船契約の概要

■3隻のLNG船定期傭船契約の締結


・FOB契約(ゴーゴン、イクシス、ウィートストーン)の締結を踏まえ、主体的な輸送コストの管理による 経済性の向上や輸送における柔軟性の確保を期待し、3隻のLNG船定期傭船契約を締結。

	1隻目	2隻目	3隻目	
船主	三菱商事/日本郵船が株式保有する 海外法人	三菱商事/商船三井が株式保有する 海外法人	川崎汽船が株式保有する海外法人	
傭船者	当社			
傭船期間	約15~20年間			

■今後のLNG船手配

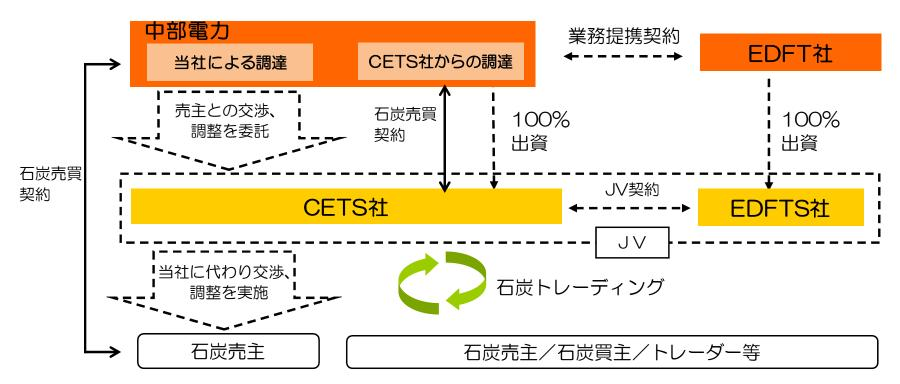
・米国フリーポート・プロジェクト向けに5隻程度の手配を予定。

<輸送スキーム>



■石炭トレーディング事業

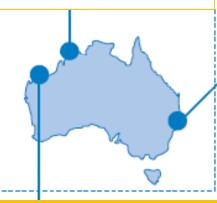
- 当社とフランス電力会社(EDF)の子会社であるEDFT社は、それぞれ100%出資の子会社を日本に設立し、 共同で燃料トレーディング事業を2008年度開始
- 2010年4月より、中電エネルギートレーディング社(CET社)が、当社石炭調達全量を一元的に管理
- 2012年4月より、新たにシンガポールに設立した当社子会社Chubu Energy Trading Singapore Pte Ltd (CETS社)がその役割を継承
- →豊富な石炭取引情報へのアクセスやスキルを有する人材の確保等を通じて、当社の石炭需要に合わせた、 適時適切な取引をより効率的、経済的に実施



[上流権益の取得状況など]

イクシス・プロジェクト (LNG)

生産数量:840万t/年 権益取得比率:0.735% 2016年度生産開始予定



ゴーゴン・プロジェクト (LNG)

生産数量:1,500万t/年 権益取得比率:0.417% 2015年度生産開始予定

インテグラ・プロジェクト (石炭)

生産数量:330万t/年 権益取得比率:5.95% 現在、生産中

コルドバ・プロジェクト (シェールガス)

生産数量:350万t/年(LNG換算) 権益取得比率:3.75%※ 現在、生産中

フリーポートLNG基地

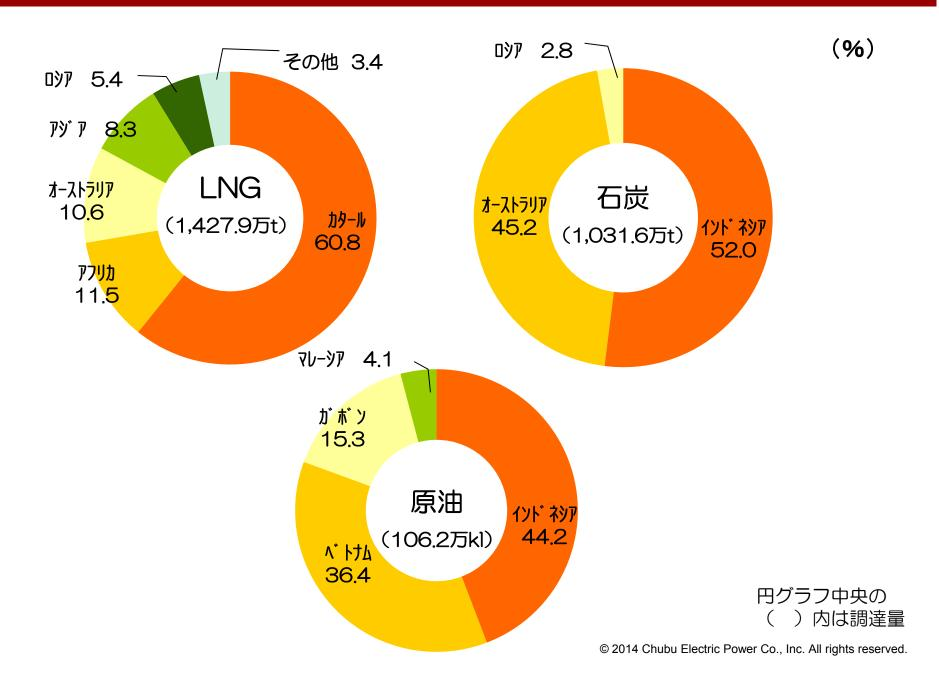
液化設備:設備容量440万t/年×3系列 (最大4系列)

当社確保分:220万t/年
2018年液化加工開始予定
⇒2013年5月 米国DOEが日本向けLNG
輸出事業として初めて、FTA未締結国
向けの輸出許可を発行



※コルドバ・プロジェクトの権益を50%保有する三菱商事株子会社Cordova Gas Resourcesに7.5%出資

燃料調達⑤:燃料調達の状況(2012年度) 32



■国の再生可能エネルギー推進に向けた取組み

再生可能エネルギーの固定価格買取制度 (2012年7月1日施行)

買取対象

○太陽光、風力、中小水力、地熱、バイオマスを用いて発電された電気の全量※

※住宅用の太陽光発電は引き続き余剰電力の買取

買取価格買取期間

○2012年度の買取価格

太陽光 10kW未満 42.00円/kWh(10年間) 10kW以上 42.00円/kWh(20年間)

風力 20kW未満 57.75円/kWh (20年間) 20kW以上 23.10円/kWh (20年間)

○平均モデルの家庭負担額(300kWh/月の場合) ⇒1月あたり66円(税込)のご負担 ○2013年度の買取価格

太陽光 10kW未満 38.00円/kWh(10年間)

10kW以上 37.80円/kWh(20年間)

風力 20kW未満 57.75円/kWh(20年間)

20kW以上 23.10円/kWh(20年間)

○平均モデルの家庭負担額(300kWh/月の場合)⇒1月あたり105円(税込)のご負担

費用負担

〇買取りに要した費用は、賦課金として、使用量に応じて全ての需要家にご負担いただく(一部 減免あり)

○賦課金が全国一律になるよう調整を行う

再生可能エネルギー②:当社の取り組み

■当社の再生可能エネルギー推進の具体的な取り組み

			具体的取り組み	出力(千kW)	運開時期
太	自社開発		メガソーラーいいだ	1	2010年度
陽			メガソーラーたけとよ	7.5	2011年度
光			メガソーラーしみず	8	2014年度予定
風	自社開発		御前崎	22	(1期) 2009年度
カ	日江州尤		1m 81mg	22	(2期)2010年度
		新規開発	須砂渡	0.24	2010年度
			徳山1号機	131.0	2015年度予定
	自社開発		徳山2号機	22.4	2014年度予定
			阿多岐	0.19	2015年度予定
			丹生川	0.35	2016年度予定
			新串原	0.22	2015年度予定
			一般水力	5.0	2020年度予定
水				7.3	2022年度予定
カ			維持流量発電	0.29	2016年度予定
				0.32	2018年度予定
		既設設備改修	和合	0.2 ^{*1}	2012年度
			奥矢作第一発電所3号機	2.0 ^{*1}	2012年度
			奥泉	5.0 ^{*1}	2012年度
			奥矢作第一発電所1号機	3.0 ^{*1}	2013年度
			横川	0.02 ^{*1}	2013年度
	三重県企業庁より取得(10地点)		98		
バイ	<u></u>		木質バイオマス混焼	_	2010年度
イオ	自社開発		下水汚泥炭化燃料混焼	_	2012年度

成長事業①:販売戦略

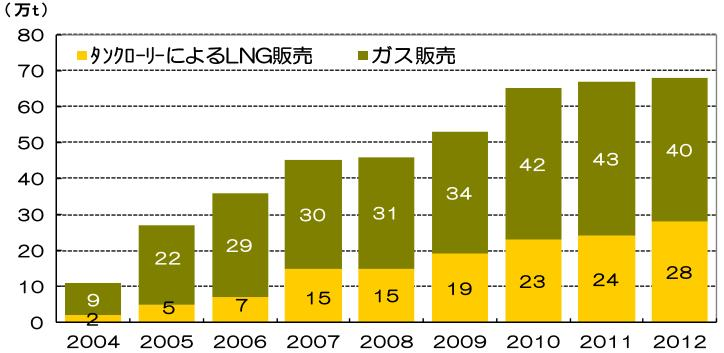
■エネルギーソリューションサービスのご提案

多様化・高度化するお客さまのニーズにお応えするため、当社およびグループ会社が一体となり、電気・ガスそれぞれの強みを活かしたソリューションサービスを提供

■ガス・LNGおよびオンサイトエネルギーのご提供

ビジネス向けにガス・LNGやオンサイトエネルギーサービスをグループー体となってご提供し、お客さまの省エネ・省CO2やコスト削減、信頼性の高いエネルギー供給システムの実現をサポート

【ガス・LNG販売数量の実績】



- ●50Hz地域における発電事業の展開として、2013年12月6日、東京電力と共同で、 発電事業会社「常陸那珂ジェネレーション」を設立した。
- ●60万kW級石炭火力発電所を建設し、2020年度に運転開始する予定である。

<株式会社常陸那珂ジェネレーションの概要>

社長	(非常勤)栗山	」 章(中部電力執行役員火力部長)		
事業内容	発電所の運転・保守および電力の販売			
設立日	2013年12月6日			
資本金	1億円(建設開始にあわせて増資する予定)			
出資比率	中部電力(96.55%)東京電力(3.45%)			
	発電出力	発電端:約65万kW(送電端:約60万kW)×1基		
※電池供の揺布	燃料	石炭		
発電設備の概要	発電方式	超々臨界圧(USC) 微粉炭火力		
	運転開始	2020年度(予定)		

成長事業③:ダイヤモンドパワー株式会社の株式取得 37

- ●当社は、50Hz地域(東日本)における電力販売事業の展開に向け、ダイヤモンドパワーの株式を取得するとともに、発電事業会社の設立に参画することとした。
- ●本プロジェクトは、将来の収益基盤拡大への第一歩であり、まずはダイヤモンドパワーがこれまで 展開してきた電力販売事業を継続し、域外販売のノウハウ獲得を目指す。

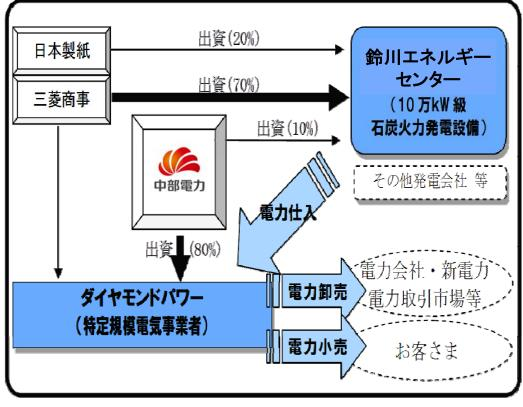
■プロジェクトの概要

- 〇当社は、2013年10月1日、三菱商事の 100%子会社であるダイヤモンドパワー 株式の80%を取得した
- ○また、三菱商事および日本製紙と石炭火力 発電設備を建設・運営する発電事業会社を 設立した

■プロジェクトの狙い・スキーム

- ○50Hz地域における電力販売事業の展開に 必要なノウハウ・インフラ(電源・顧客 基盤・電力需給管理手法)を効率的に確保 ○ダイヤモンドパワーは、新会社から調達
- 〇ダイヤモンドパワーは、新会社から調達 した電気をベースに、電力卸売および小売 を実施

【本プロジェクトスキーム図】



成長事業④:海外エネルギー事業

■海外エネルギー事業のへの取り組み

投資規模

持分出力※

2013年度3Q時点

累計1,000億円程度

累計326万kW

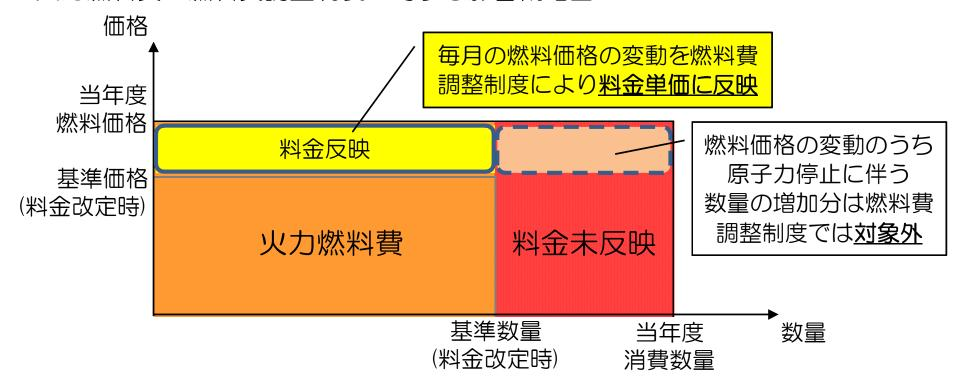
※ 各プロジェクトの総出力に占める当社出資分

■参画中のプロジェクト

	地域	プロジェクト	総出力 (千kW)	当社出資 割合	参画時期	運開時期
		米国 テナスカ ガス火力IPP事業(5発電所)	4,780	約11%~約18%	2010年度	2001年~2004年
	北米	カナダ ガス火力IPP発電事業	875	50%	2009年度	2009年6月
		メキシコ ガス火力IPP事業(バジャドリド)	525	50%	2003年度	2006年6月
		メキシコ ガス火力IPP事業(ファルコン社,5発電所)	2,233	20%	2010年度	2001年~2005年
	アジア・	タイ ガス火力IPP事業	1,400	15%	2001年度	2008年6月
発電		タイ 工業団地内コジェネレーション事業(3地点)	120×3	19%(2地点) 24%(1地点)	2011年度	2015~2016年(予定)
電事業		タイ 風力発電事業	90×2	20%	2011年度	2012年11月(第一地点) 2013年2月(第二地点)
		タイ 太陽光発電事業	31	49%	2012年度	2011年~2013年
	中東	カタール ラスラファンB 発電・海水淡水化事業	1,025	5%	2004年度	2008年6月
		カタール メサイード発電事業	2,007	10%	2008年度	2010年7月
		カタール ラスラファンC 発電・海水淡水化事業	2,730	5%	2008年度	2011年4月
		オマーン スールガス火力IPP発電事業	2,000	30%	2011年度	2014年(予定)
環境関連事業	アジア	タイ 籾殻発電事業	20	34%	2003年度	2005年12月
		マレーシア パーム椰子房バイオマス発電事業	10×2	18%	2006年度	2009年1月(第一地点) 2009年3月(第二地点)
		アジア 環境ファンド	_	26%	2003年度	2004年〜2014年 (ファンド運営期間)

決算①:燃料費調整制度と火力燃料費について 39

< 火力燃料費の燃料費調整制度に対する影響概略図>



<料金反映の仕組み>3ヶ月分の平均燃料価格を各月に反映

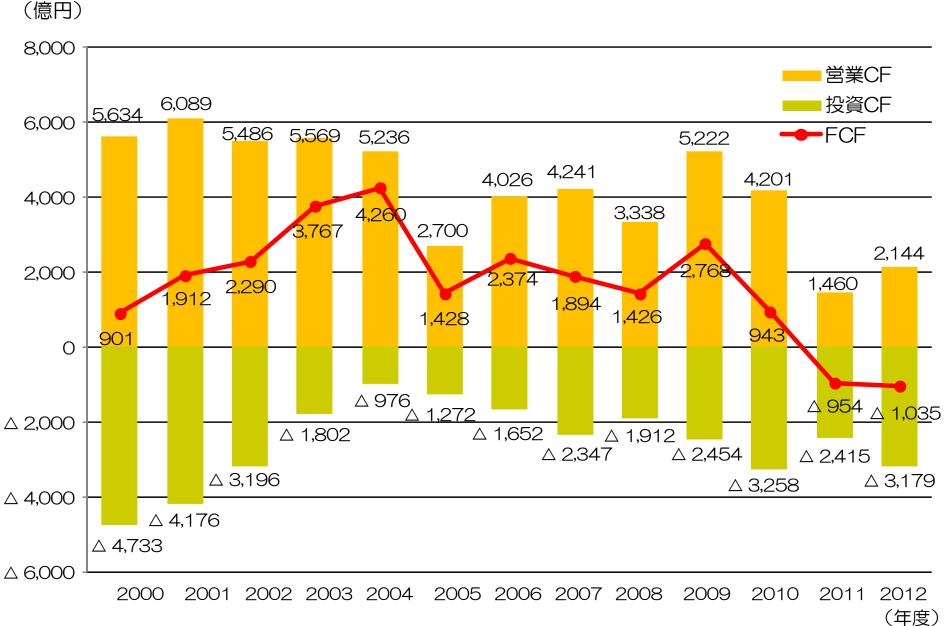


決算②:退職給与金(個別)

■数理計算上の差異

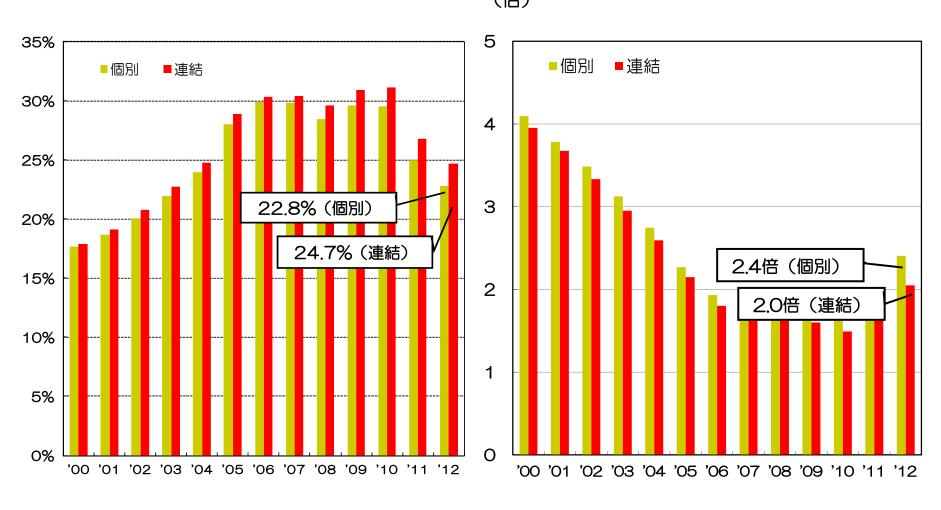
(億円)

	発生額 (△積立超過)	費用処	増減	
発生年度		2012年度(A)	2013年度(B)	(B) — (A)
2009年度	△ 293	△ 85		85
2010年度	122	34	34	
2011年度	△ 35	△ 11	△ 11	
2012年度	54		18	18
	合計	△ 62	41	103



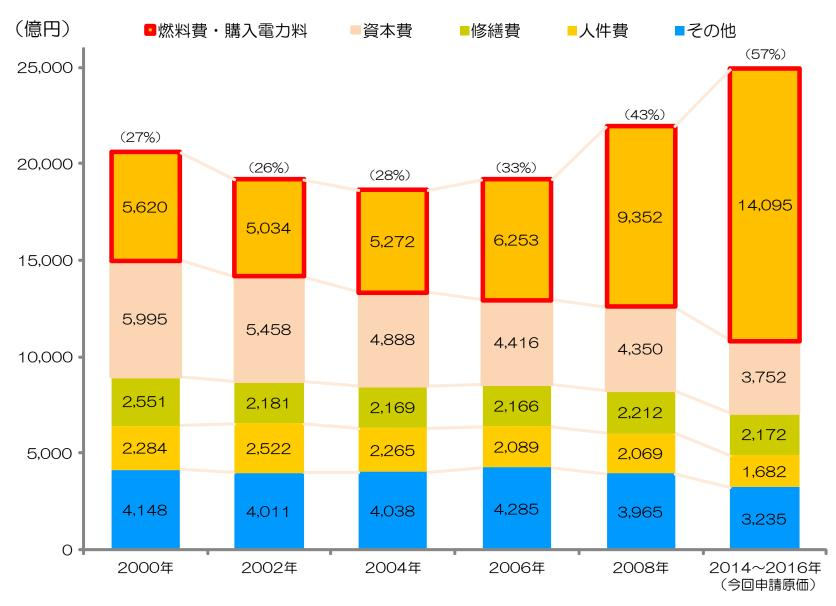


■D/Eレシオ (倍)



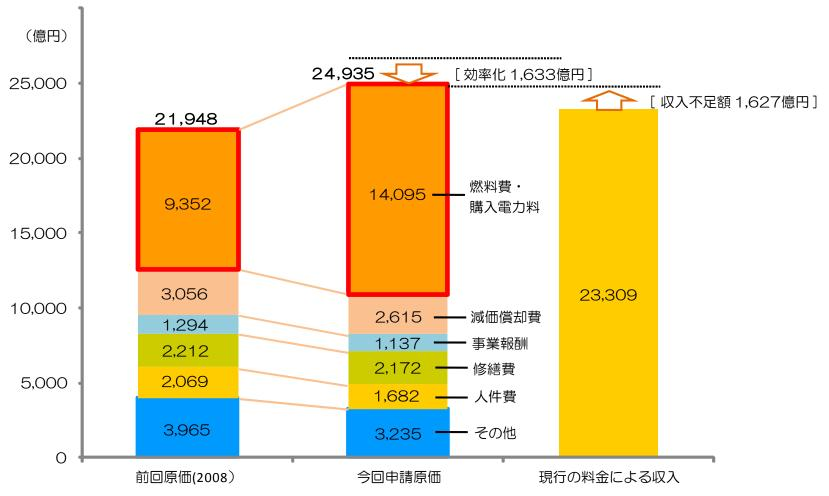
(年度) (年度)

値上げ申請①:料金改定時の原価の推移



値上げ申請②:今回改定における料金原価

- 申請原価の算定にあたっては、最大限の経営効率化による1,633億円のコスト削減を反映しているものの、 火力燃料費の大幅な増加により、その総額は3か年平均で2兆4,935億円。
- ●一方で、現行料金を継続した場合の収入見込みは2兆3,309億円であることから、収入不足額は1,627億円。



値上げ申請③:経営効率化への取り組み

- 当社は、2011年5月の浜岡原子力発電所の全号機停止以降、徹底した経営効率化に努めており、 2013年4月からは「経営効率化緊急対策本部」を設置し、これまで以上に踏み込んだ経営効率化に 取り組んでいる。
- 今回の電気料金原価算定にあたっては、2014~2016年度の3か年平均で1,633億円のコスト削減を反映し、値上げ幅を最大限抑制している。

	2014~2016 平均	主な内容		
人件費	460	・役員給与の削減 ・基準賃金の削減をはじめとした社員年収水準の引き下げ ・保養所の全廃等による厚生費の削減 等		
燃料費・ 購入電力料	580	・上越火力発電所運転開始による熱効率向上(燃料費の低減) ・安価な燃料調達による燃料費の削減 ・購入電力料の削減 等		
設備投資 関連費用	83	・競争発注の拡大等による調達価格の削減 ・新技術・新工法の採用による投資額の削減		
修繕費	331	・競争発注の拡大等による調達価格の削減 ・新技術・新工法の採用、仕様の見直し、設備の効率運用等による削減		
その他	179	・競争発注の拡大等による調達価格の削減 ・販売拡大活動やイメージ広告等の普及開発関係費の削減 ・寄付金・団体費等の諸費の削減 ・販売に係る研究費の削減 等		
合計	1,633			

当資料取扱上のご注意

当資料に記載の将来の計画や見通し等は、現在入手可能な情報に基づき、計画のもとになる前提、予想を含んだ内容を記載しております。

これらの将来の計画や見通し等は、潜在的なリスクや不確実性が含まれており、今後の事業領域を取りまく経済状況、市場の動向等により、実際の結果とは異なる場合がございますので、ご承知おきいただきますようお願い申し上げます。

また、当資料の内容につきましては細心の注意を払っておりますが、掲載された情報の 誤りおよび当資料に掲載された情報に基づいて被ったいかなる損害についても、当社は一 切責任を負いかねます。